
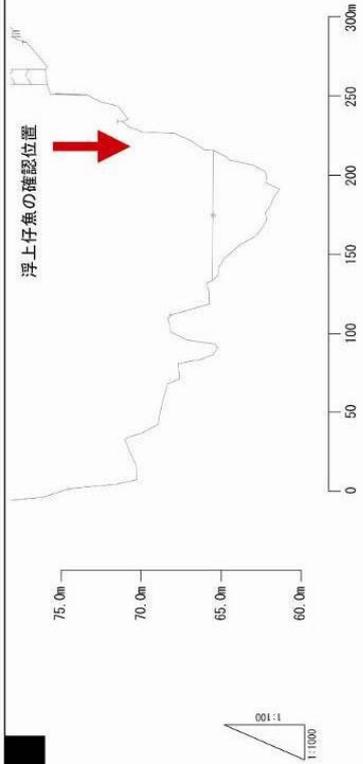


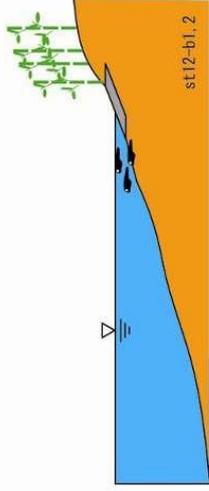
平面図 (St12-b1)



横断面図 (82.8k)



写真・横断模式図

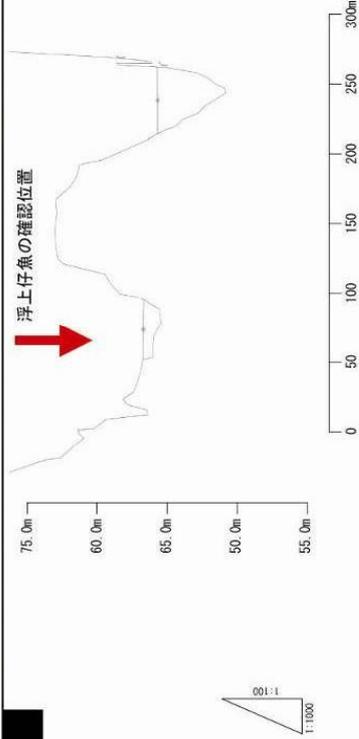


阿武隈川外来魚産卵状況  
St12-b1 (信夫ダム下流右岸淵)  
距離: 82.8k付近

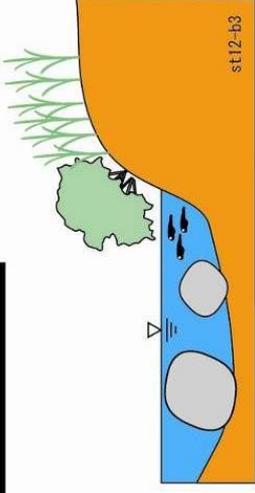
平面図 (St12-b3)



横断面図 (83.0k)




写真・横断模式図



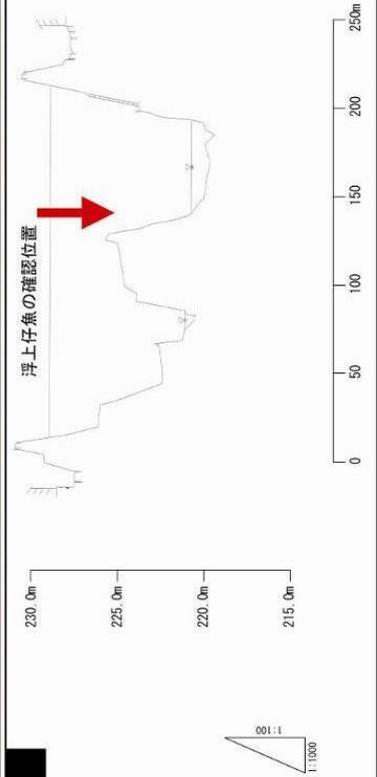
阿武隈川外来魚産卵状況  
 St12-b3 (信夫ダム下流中之島左岸ワンド)  
 距離：83.0k付近



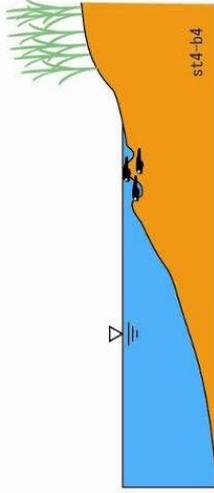
平面図 (St4-b4)



横断面図 (139.4k)



写真・横断模式図



阿武隈川外来魚産卵状況  
St4-b4 (金山橋左岸上流側)  
距離: 139.4k付近