添付資料８

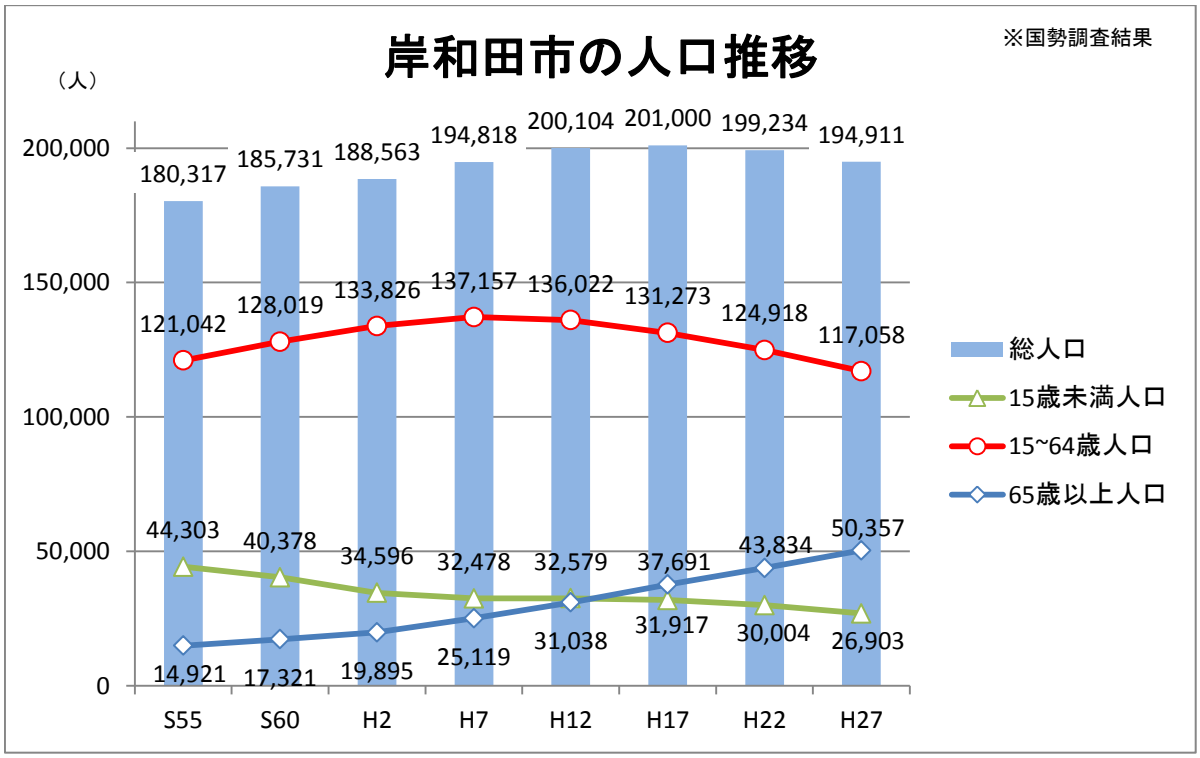
岸和田市の人口推移
※国勢調査結果
（人）
200,000
150,000
100,000
50,000
0
180,317
185,731
188,563
194,818
200,104
201,000
199,234
194,911
121,042
128,019
133,826
137,157
136,022
131,273
124,918
117,058
44,303
40,378
34,596
32,478
32,579
31,917
30,004
26,903
14,921
17,321
19,895
25,119
31,038
37,691
43,834
50,357
S55
S60
H2
H7
H12
H17
H22
H27
総人口
15歳未満人口
15~64歳人口
65歳以上人口

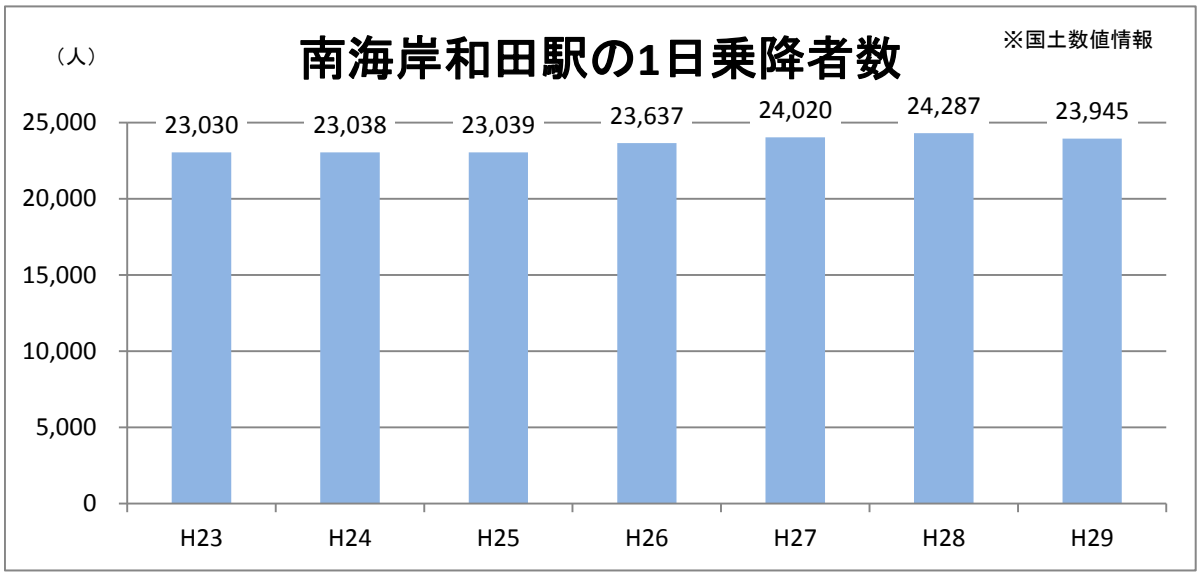
南海岸和田駅の1日乗降者数
※国土数値情報
（人）
25,000
20,000
15,000
10,000
5,000
0
23,030
23,038
23,039
23,637
24,020
24,287
23,945
H23
H24
H25
H26
H27
H28
H29

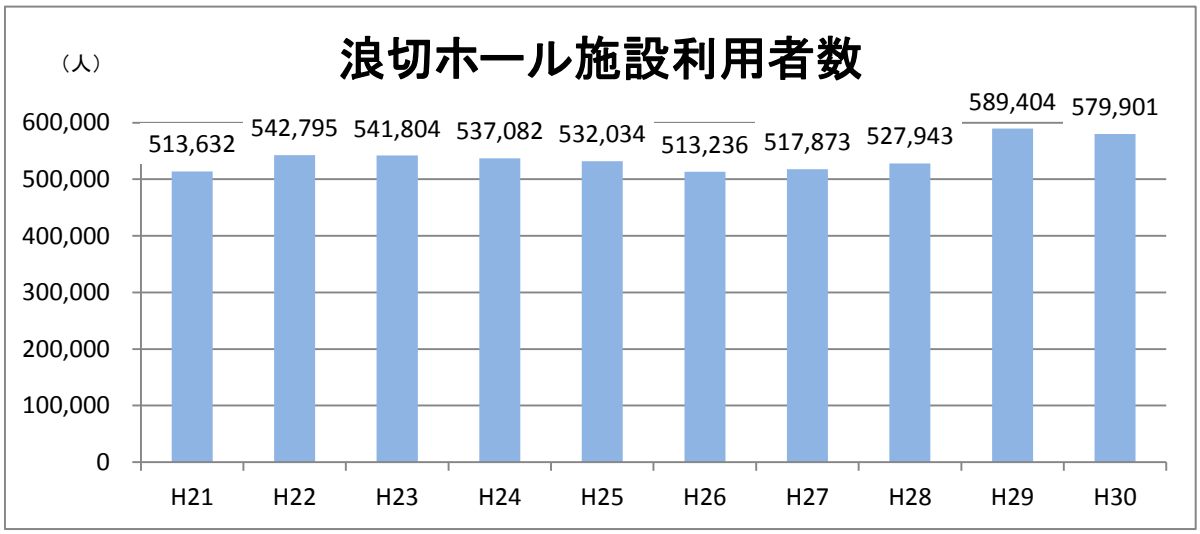
浪切ホール施設利用者数
（人）
600,000
500,000
400,000
300,000
200,000
100,000
0
513,632
542,795
541,804
537,082
532,034
513,236
517,873
527,943
589,404
579,901
H21
H22
H23
H24
H25
H26
H27
H28
H29
H30